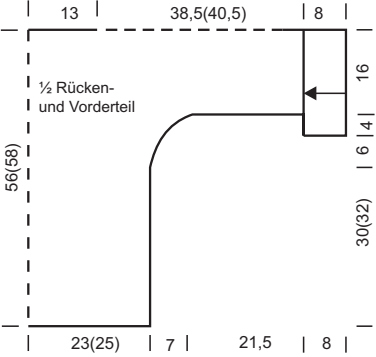

Diagramm 1

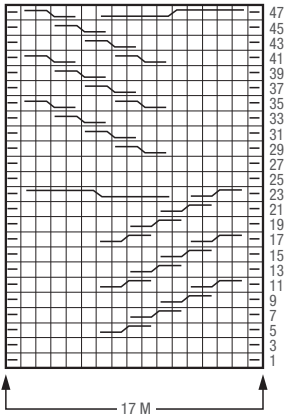

Diagramm 2

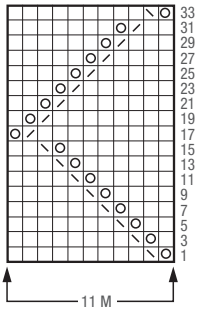

Zeichenerklärung:

□ = 1 M re

⊟ = 1 M li

⊙ = 1 Umschlag

⧸ = 2 M re zusstr.

⧹ = 1 einfacher Überzug (= 1 M re abh., die folg. M re str., dann die abgeh. M überziehen)

= 2 M auf 1 Hilfsnadel vor die Arbeit legen, 2 M re, dann die M der Hilfsnadel re

= 2 M auf 1 Hilfsnadel hinter die Arbeit legen, 2 M re, dann die M der Hilfsnadel re

= 5 M auf 1 Hilfsnadel vor die Arbeit legen, 5 M re, dann die M der Hilfsnadel re

= 5 M auf 1 Hilfsnadel hinter die Arbeit legen, 5 M re, dann die M der Hilfsnadel re